

E-tjänster för schema och frånvaro på förskola

Innehåll


Ändra schematid	1
Lägga schema	2
Lägga in frånvaro	3
Oplanerad frånvaro/sjukdom kommande 1-2 dagarna	3
Planerad frånvaro/ledighet, samt längre sjukdomsfrånvaro.	3

Ändra schematid

Schematid är det exakta schema som ditt barn ska gå på förskolan. Det kan vara samma tid varje vecka eller variera vecka för vecka.

Det finns 3 sätt att nå e-tjänsten:

1. Via appen **Edlevo** som finns att ladda ner i Google play och App store



2. Via inloggning från www.alingsas.se/barnomsorg

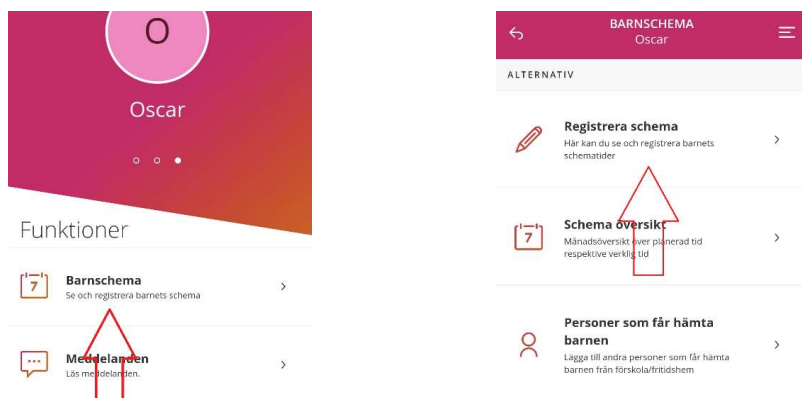


3. Via genväg på Arena för lärande

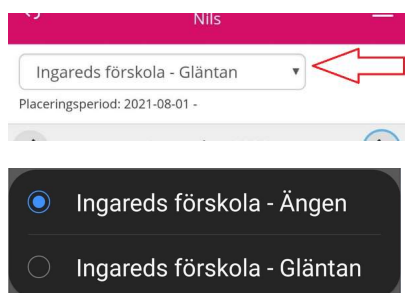


Lägga schema

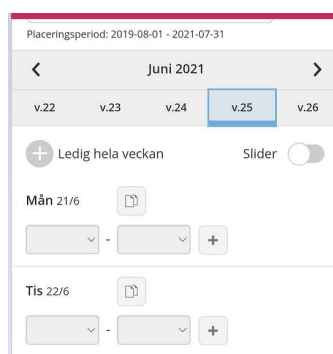
Välj det barn du vill lägga schema för och välj registrera schema



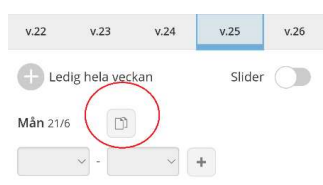
Om ditt barn byter verksamhet eller avdelning i framtiden så väljer du den placering som schemat ska ligga på (exempel med byte från *Ängen* till *Gläntan* i bilderna nedan)



Välj vecka och fyll i tider.



Om du vill kopiera samma tider till flera dagar så kan du göra det via kopieringsfunktionen:



Tryck på **Spara**

Om ditt barn har åldern för allmän förskola och ni varaktigt går ner till 15 timmar/vecka eller upp i tid till mer än 15 timmar/vecka ska ni anmäla eller avanmäla allmän förskola. Läs mer om detta på www.alingsas.se/allmanforskola

Lägga in frånvaro

Oplanerad frånvaro/sjukdom kommande 1-5 dagarna

Klicka på frånvaro på ditt barn




The screenshot shows a menu with three items: 'Barnschema' (with a calendar icon), 'Frånvaro' (with a person icon), and 'Meddelanden' (with a speech bubble icon). A red arrow points to the 'Frånvaro' option.

Registrera frånvaro på barnet 1 eller 2 dagar.

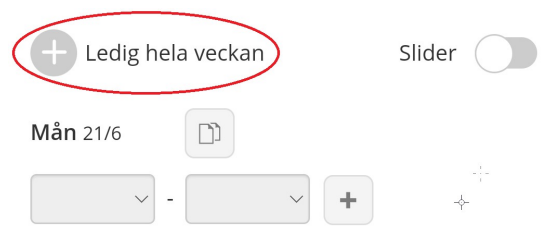
Planerad frånvaro/ledighet, samt längre sjukdomsfrånvaro.

Enstaka frånvarande dagar läggs in som tomma tider i veckoschemat.



The screenshot shows a weekly schedule interface. It has a header 'Mån 1/11' and a time slot '07:30 - 16:00'. Below this are rows for 'Tis 2/11', 'Ons 3/11', 'Tors 4/11', and 'Fre 5/11'. Each row has a time slot and a '+' button. The time slots for 'Tis 2/11' and 'Ons 3/11' are circled in red.

Om barnet ska vara ledig en eller flera hela veckor klickar man i **Ledig hela veckan**.



The screenshot shows a toggle switch labeled 'Ledig hela veckan' with a '+' icon. To its right is a 'Slider' control. Below this is a section for 'Mån 21/6' with a calendar icon and a time slot '08:30 - 14:00'.